

TUTORIEL CONNEXION À L'ENT/PRONOTE

Se rendre sur le site du collège : <https://lucie-aubrac.ent27.fr/>

Collège Lucie Aubrac

UNION EUROPÉENNE
Fonds structurels de
développement régional


NORMANDIE

Se connecter

1. Cliquer sur se connecter

Tutoriel pour la première connexion à l'ENT

La première connexion est la plus délicate. Les fois suivantes, vous n'aurez qu'à entrer votre identifiant et votre nouveau mot de passe. (en ouvrant la pièce jointe, vous aurez les captures d'écran pour vous aider.)



Vous voulez vous connecter à l'ENT en tant que :

☒ Elève ou parent avec Educonnect

☐ Elève ou parent

☐ Enseignant des établissements du second degré

☐ Personnel non enseignant

☐ Personnel du département


☐ Invité


Valider

2. Cliquer sur « élève ou parent avec Educonnect »

3. Cliquer sur « responsable d'élève »

Je sélectionne mon profil

 Responsable d'élève

 Elève

Je me connecte avec mon compte ÉduConnect

Identifiant

[Identifiant oublié ? →](#)

Identifiant au format p.nomXX

Mot de passe

[Mot de passe oublié ? →](#)

Se connecter

[Je n'ai pas de compte →](#)

ou

Je me connecte avec FranceConnect



[Qu'est-ce que FranceConnect ?](#)

FranceConnect vous permet d'accéder à de nombreux services de l'État en utilisant un compte dont vous disposez déjà. Utilisez-le pour ÉduConnect !

4. Écrivez les identifiants et mot de passe reçus par mail ou se connectez via FranceConnect

5. Cliquer sur « scolarité » puis sur pronote

MENU

ROMAIN BERCEAUX

- Accueil
- Messagerie
- Cahier de textes
- Carnet de liaison
- Bureautique en ligne
- Rubriques
- Administration
- Gestion de l'établissement
- + Établissement
- + Services personnels
- + Pédagogie
- + **Scolarité**
- + Orientation
- + Publication
- + Ressources numériques
- + E-services
- + Espace des classes
- + Autres Services

Scolarité

- Gestion emploi du temps
- Publipostage
- Fiches élèves
- Pronote**